



MANUAL PENGGUNA MODUL PROJEK PELAJAR SISTEM MYMOHES VERSI : 1.0

PUSAT PENYELIDIKAN DAN INOVASI POLITEKNIK(PPIP)
JABATAN PENDIDIKAN POLITEKNIK MALAYSIA

NO DOKUMEN	:	1
VERSI	:	1.0
TARIKH	:	15 APRIL 2016

**SENARAI SUBMODUL PROJEK PELAJAR :**

BIL	KOD	SUBMODUL	MUKASURAT
1.		PENGENALAN	
2.		LOG MASUK SISTEM MYMOHES	4
3.	DP8	DATA PROJEK PELAJAR	6
4.	DP8A	MAKLUMAT PENYELIA BERSAMA DAN PELAJAR	14



1.0 PENGENALAN

Manual pengguna ini adalah bertujuan untuk memberikan panduan ringkas kepada pengguna bagi memasukkan **data Projek Pelajar** ke dalam **Sistem MyMOHES** dibawah **Modul Pelajar**.

2.0 LOG MASUK SISTEM MYMOHES

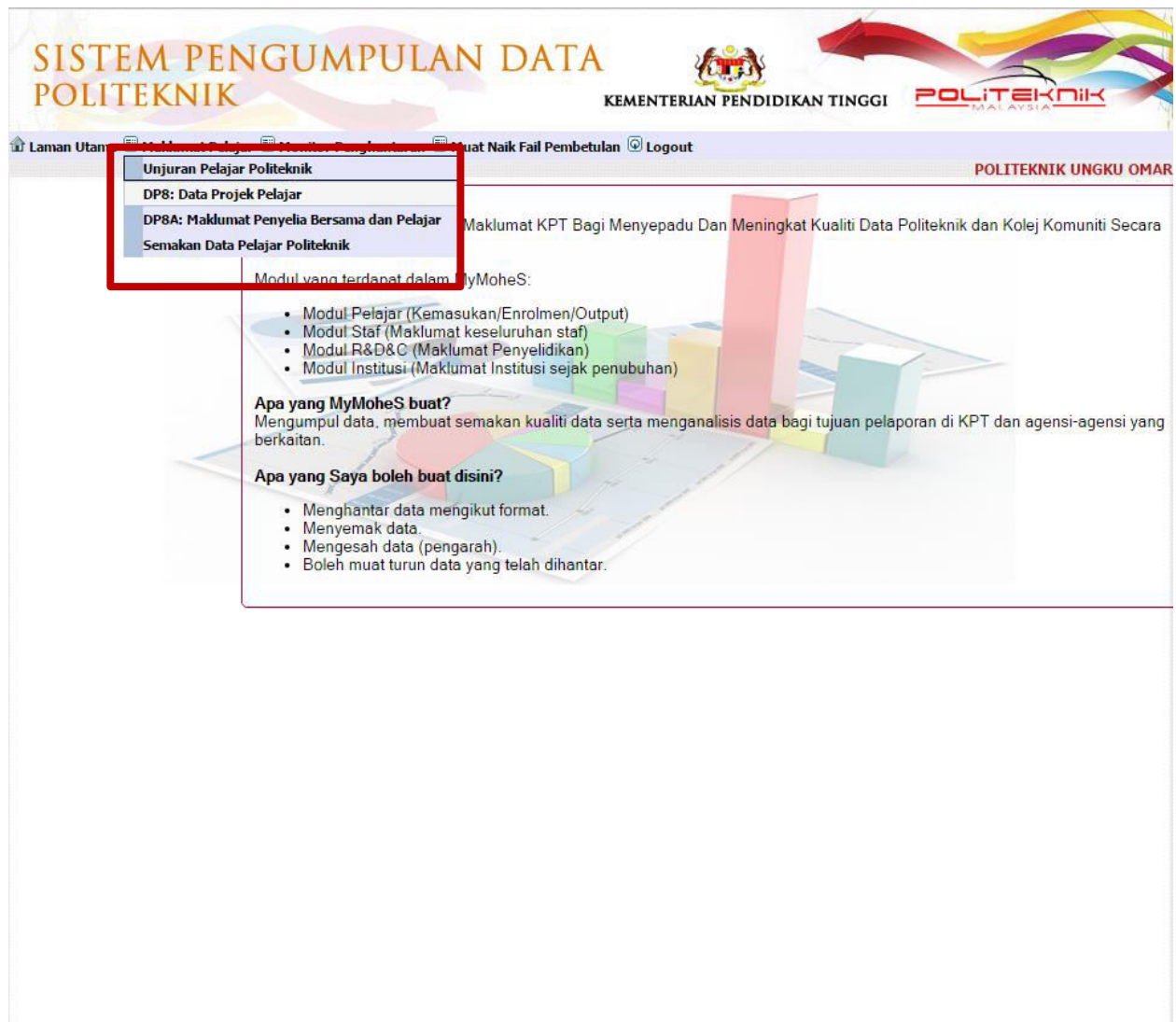
Buka browser (Chrome) dan masukkan url berikut:
<http://mymohes.moe.gov.my/e-anjungPoliKK/home.aspx>
Kemudian tekan butang **ENTER**.



Di skrin log masuk, taipkan nama pengguna dan katalaluan kemudian klik butang **LOGIN**.



Skrin seperti di atas akan dipaparkan. Perhatikan tab ke-2 pada skrin tersebut kemudian *mouse on* **TAB MAKLUMAT PELAJAR**. Menu akan dipaparkan seperti dibawah.



3.0 MODUL DP8 : DATA PROJEK PELAJAR

Klik pada **MENU DP8 : DATA PROJEK PELAJAR** pada Tab Maklumat Pelajar. Skrin seperti dibawah akan dipaparkan.

SISTEM PENGUMPULAN DATA
POLITEKNIK


KEMENTERIAN PENDIDIKAN TINGGI


POLITEKNIK MALAYSIA

[Laman Utama](#) [Maklumat Pelajar](#) [Monitor Penghantaran](#) [Muat Naik Fail Pembetulan](#) [Logout](#)

POLITEKNIK UNGKU OMAR

MAKLUMAT ASAS PROJEK PELAJAR
051517 - POLITEKNIK UNGKU OMAR

Tambah

Hapus

Muat Naik

Muat Turun

Pilihan Medan : -Paparasi Maklumat-

Tajuk projek :

Carian 

	Bil	Kod Projek	Tajuk Projek	Nama Staf Penyelia	Nama Jabatan (Penyelia Utama)	Tahun Projek	Abstrak	Muat Turun Abstrak	Gambar Produk
<input type="checkbox"/>	Kemaskini	1.	01DPP5	MyFacility Apps	NORHASLIZA BT MUHAMAD NOR	JABATAN TEKNOLOGI MAKLUMAT DAN KOMUNIKASI	This application was created t...	01DPP5_el.pdf	

3.1 FUNGSI TAMBAH

Untuk tambah data klik butang **TAMBAH**. Skrin Maklumat Asas Projek Pelajar akan dipaparkan seperti dibawah. Isikan maklumat-maklumat berikut :

SISTEM PENGUMPULAN DATA POLITEKNIK

KEMENTERIAN PENDIDIKAN TINGGI **POLITEKNIK MALAYSIA**

Laman Utama Maklumat Pelajar Monitor Penghantaran Muat Naik Fail Pembetulan Logout

POLITEKNIK UNGKU OMAR

MAKLUMAT ASAS PROJEK PELAJAR

Institusi: 051517 - POLITEKNIK UNGKU OMAR

Kod Projek:

Tajuk Projek:

No. IC Penyelia Utama: **Semak Carian**

Maklumat penyelia tidak wujud.

Abstrak:

Tahun Projek: Contoh bagi format tahun projek: 2016

Fail Abstrak: No file chosen

Contoh bagi format jenis fail abstrak: pdf

Gambar Produk: No file chosen

Format jenis gambar produk cthnya: bmp, gif, png dan jpg. Manakala format saiz gambar produk adalah tidak melebihi 100 KB.

TIADA GAMBAR

Tambah Kembali

- Klik *dropdown-list* **Institusi** dan senarai politeknik akan dipaparkan. Pilih politeknik berkaitan.
- Masukkan **Tajuk Projek** pada ruangan yang disediakan.
- Pada *field* **No.IC Penyelia Utama**, klik perkataan carian. Satu popup box akan dipaparkan seperti dibawah. Masukkan nama penyelia, cth : norshila dan klik butang **CARIAN**. Sistem akan memaparkan semua nama 'norshila'. Klik perkataan **PILIH** bagi nama yang berkenaan ATAU masukkan No.IC dan klik butang **SEMAK**.

CARIAN NO. IC PENYELIA UTAMA

Nama Penyelia:

Carian

Bil.	Nama	No. Staf Penyelia	Institusi	Nama Jabatan
Pilih 1.	NORSHILA BT ABU BAKAR	741109025788	POLITEKNIK SULTAN ABDUL HALIM MU'ADZAM SHAH	JABATAN KEJURUTERAAN AWAM

- d. Masukan keterangan / rumusan projek dalam *field* **Abstrak**.
- e. Masukan **tahun projek**, cth: 2015.
- f. Upload **fail abstrak** bagi projek.
- g. Upload **Gambar produk** bagi projek.

Setelah selesai mengisi medan kemasukan maklumat asas projek pelajar, tekan butang **TAMBAH** supaya sistem dapat menyimpan data kemasukan tersebut.

3.2 FUNGSI HAPUS

Untuk hapus data klik **CHECKBOX** disebelah kiri skrin. Kemudian klik butang HAPUS dibawah.

**SISTEM PENGUMPULAN DATA
POLITEKNIK**

KEMENTERIAN PENDIDIKAN TINGGI **POLITEKNIK MALAYSIA**

Laman Utama Maklumat Pelajar Monitor Penghantaran Muat Naik Fail Pembetulan Logout

POLITEKNIK UNGKU OMAR

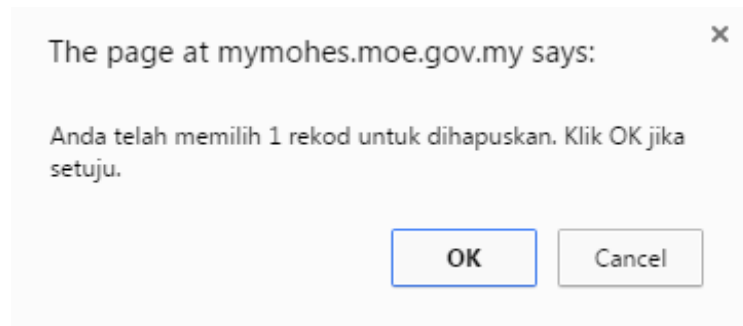
MAKLUMAT ASAS PROJEK PELAJAR
051517 - POLITEKNIK UNGKU OMAR

Tambah **Hapus** Muat Naik Muat Turun

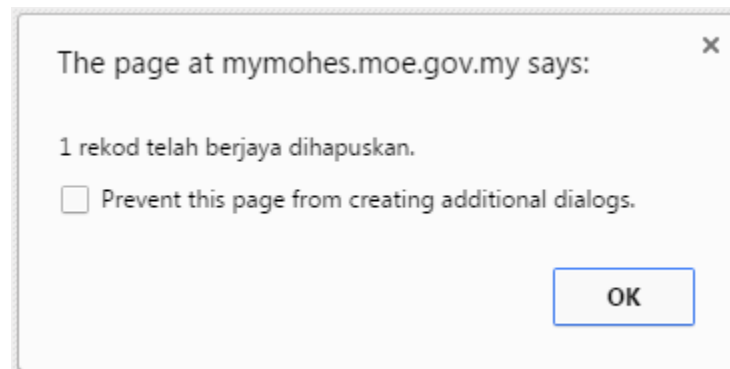
Pilihan Medan : -Paparan Maklumat- Tajuk projek : Carian 

	Bil	Kod Projek	Tajuk Projek	Nama Staf Penyelia	Nama Jabatan (Penyelia Utama)	Tahun Projek	Abstrak	Muat Turun Abstrak	Gambar Produk
<input checked="" type="checkbox"/>	Kemaskini	1.	01DPP5 MyFacility Apps	NORHASLIZA BT MUHAMAD NOR	JABATAN TEKNOLOGI MAKLUMAT DAN KOMUNIKASI		This application was created t...	01DPP5_el.pdf	

Satu **MESSAGE BOX** pengesahan seperti dibawah akan dipaparkan. Klik Butang **OK**.



Satu **MESSAGE BOX** makluman seperti dibawah akan dipaparkan. Klik Butang **OK**.



3.3 FUNGSI CARIAN

Untuk carian data, terdapat beberapa kaedah boleh digunakan.



Bil	Kod Projek	Tajuk Projek	Nama Staf Penyelia	Nama Jabatan (Penyelia Utama)	Tahun Projek	Abstrak	Muat Turun Abstrak	Gambar Produk
1.	01DPP5	MyFacility Apps	NORHASLIZA BT MUHAMAD NOR	JABATAN TEKNOLOGI MAKLUMAT DAN KOMUNIKASI		This application was created t...	01DPP5_el.pdf	

- Bagi membuat carian mengikut **TAJUK PROJEK** - taipkan tajuk projek pada *textbox* medan Tajuk Projek di sebelah atas-kanan. Kemudian klik butang **CARIAN**. Maklumat berkaitan tajuk projek berkenaan akan dipaparkan pada skrin. Sekiranya tajuk yang dimasukkan tidak penuh, semua tajuk yang sama akan dipaparkan juga.

- b. Bagi membuat carian mengikut medan kemasukkan – klik pada dropdown-list senarai pilihan medan. Pilih mana-mana medan yang berkaitan dan klik pada nama medan tersebut. Maklumat berkaitan medan tersebut akan dipaparkan pada skrin.
- c. Bagi membuat carian terperinci – klik pada ikon carian pada sebelah kanan skrin. Satu skrin carian akan terpapar. Pengguna boleh membuat carian terperinci berdasarkan maklumat seperti Jenis Geran, Bidang dan Tahun Penyelidikan. Klik butang **CARIAN** dan maklumat berkaitan akan dipaparkan pada skrin.



CARIAN TERPERINCI

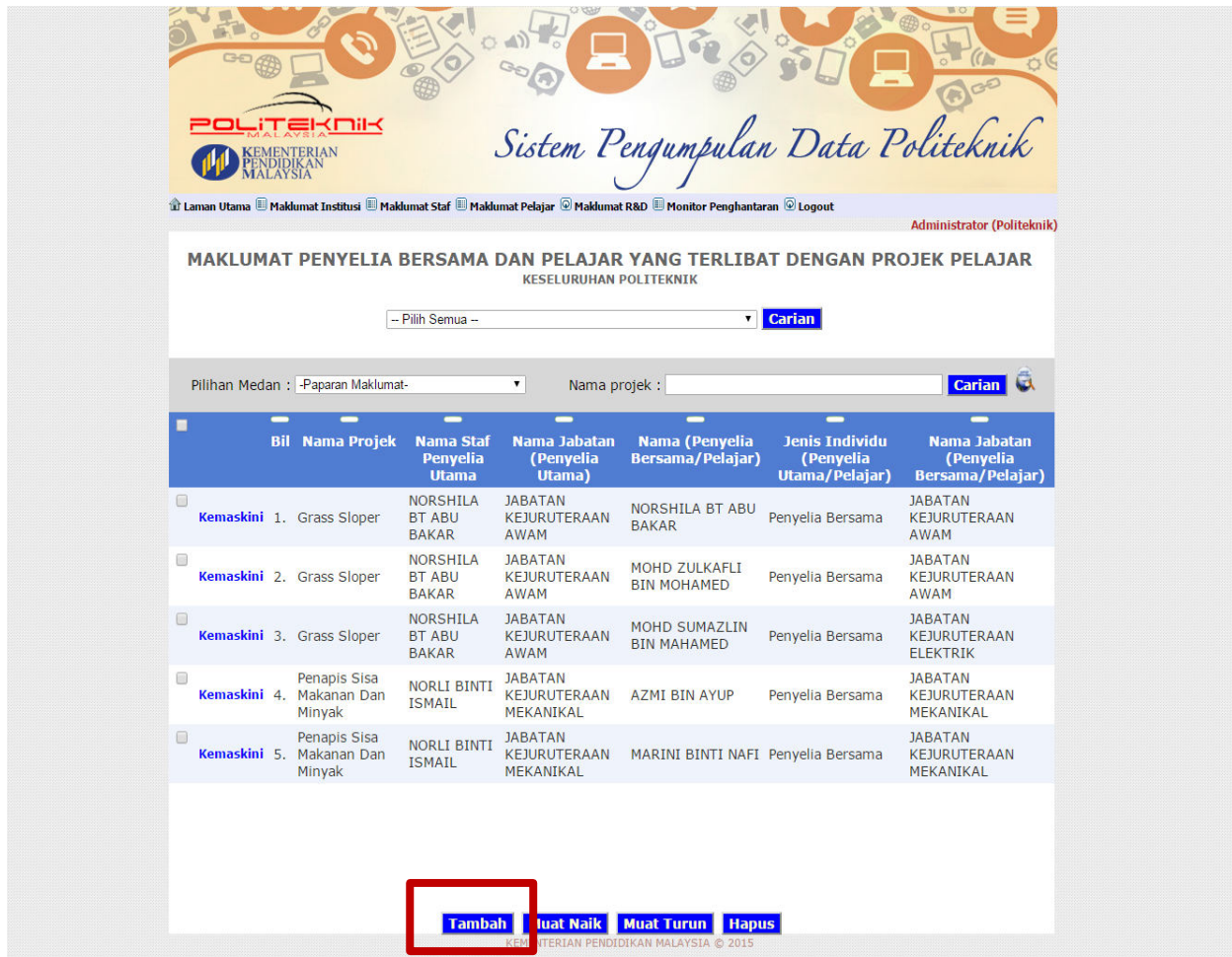
Tajuk Projek

Nama Penyelidik

Carian **Kembali**

4.0 MODUL DP8A : MAKLUMAT PENYELIA BERSAMA DAN PELAJAR

Klik pada **MENU DP8A : MAKLUMAT PENYELIA BERSAMA DAN PELAJAR** pada Tab Maklumat Pelajar. Skrin seperti dibawah akan dipaparkan.



MAKLUMAT PENYELIA BERSAMA DAN PELAJAR YANG TERLIBAT DENGAN PROJEK PELAJAR
KESELURUHAN POLITEKNIK

-- Pilih Semua -- **Carian**

Pilihan Medan : Paparan Maklumat Nama projek : **Carian**

Bil	Nama Projek	Nama Staf Penyelia Utama	Nama Jabatan (Penyelia Utama)	Nama (Penyelia Bersama/Pelajar)	Jenis Individu (Penyelia Utama/Pelajar)	Nama Jabatan (Penyelia Bersama/Pelajar)
<input type="checkbox"/> Kemaskini	1. Grass Sloper	NORSHILA BT ABU BAKAR	JABATAN KEJURUTERAAN AWAM	NORSHILA BT ABU BAKAR	Penyelia Bersama	JABATAN KEJURUTERAAN AWAM
<input type="checkbox"/> Kemaskini	2. Grass Sloper	NORSHILA BT ABU BAKAR	JABATAN KEJURUTERAAN AWAM	MOHD ZULKAFLI BIN MOHAMED	Penyelia Bersama	JABATAN KEJURUTERAAN AWAM
<input type="checkbox"/> Kemaskini	3. Grass Sloper	NORSHILA BT ABU BAKAR	JABATAN KEJURUTERAAN AWAM	MOHD SUMAZLIN BIN MAHAMED	Penyelia Bersama	JABATAN KEJURUTERAAN ELEKTRIK
<input type="checkbox"/> Kemaskini	4. Penapis Sisa Makanan Dan Minyak	NORLI BINTI ISMAIL	JABATAN KEJURUTERAAN MEKANIKAL	AZMI BIN AYUP	Penyelia Bersama	JABATAN KEJURUTERAAN MEKANIKAL
<input type="checkbox"/> Kemaskini	5. Penapis Sisa Makanan Dan Minyak	NORLI BINTI ISMAIL	JABATAN KEJURUTERAAN MEKANIKAL	MARINI BINTI NAFI	Penyelia Bersama	JABATAN KEJURUTERAAN MEKANIKAL

Tambah **Muat Naik** **Muat Turun** **Hapus**

KEMENTERIAN PENDIDIKAN MALAYSIA © 2015

4.1 FUNGSI TAMBAH

Untuk tambah data klik butang **TAMBAH**. Skrin Maklumat Penyelia Bersama Dan Pelajar Yang Terlibat Dengan Projek Pelajar akan dipaparkan seperti dibawah. Isikan maklumat-maklumat berikut :



SISTEM PENGUMPULAN DATA POLITEKNIK

KEMENTERIAN PENDIDIKAN TINGGI **POLITEKNIK MALAYSIA**

Laman Utama Maklumat Institusi Maklumat Staf Maklumat Pelajar Maklumat R&D Monitor Penghantaran Muat Naik Fail Pembetulan Logout

Administrator (Politeknik)

MAKLUMAT ASAS PENYELIA BERSAMA DAN PELAJAR YANG TERLIBAT DENGAN PROJEK PELAJAR

Maklumat Projek

Institusi
Kod Projek
Nama Projek

Carian

Nama Penyelia Utama

Senarai Penyelia Bersama

No IC **Semakan** **Carian** **Tambah**

Maklumat penyelia bersama tidak dijumpai

Senarai Penyelia Luar (Bersama)

Nama
No IC
Institusi / Agensi

Tambah

Senarai Pelajar

Senarai Pelajar

No. Matrik

Maklumat pelajar tidak wujud.

- a. Klik butang **CARIAN** bagi membuat carian data institusi, kod projek, nama projek dan penyelia utama. Skrin seperti dibawah akan dipaparkan. Pilih institusi berkaitan dan masukkan nama projek. Kemudian klik butang **CARIAN**. Semua nama projek yang berkaitan akan dipaparkan. Klik **PILIH** pada nama projek yang berkenaan.

CARIAN NAMA PROJEK

Institusi

Nama Projek

Bil.	Institusi	Nama Projek	Nama Penyelia Utama	Jabatan
Pilih 1.	POLITEKNIK SULTAN ABDUL HALIM MU' ADZAM SHAH	Grass Sloper	NORSHILA BT ABU BAKAR	JABATAN KEJURUTERAAN AWAM
Pilih 2.	POLITEKNIK SULTAN ABDUL HALIM MU' ADZAM SHAH	Grass Sloper	NORSHILA BT ABU BAKAR	JABATAN KEJURUTERAAN AWAM

- b. Bagi memasukkan data **penyelia bersama**, klik butang **CARIAN**. Skrin seperti dibawah akan terpapar. Pilih institusi dan masukkan nama individu. Kemudian klik butang **CARIAN**. Semua nama individu berkaitan akan dipaparkan. Klik **PILIH** pada nama yang berkenaan ATAU Masukkan No.IC dan klik butang **SEMAKAN**.



Bil.	Nama Individu	No. Rujukan	Institusi	Jabatan
Pilih 1.	NORSHILA BT ABU BAKAR	741109025788	POLITEKNIK SULTAN ABDUL HALIM MU'ADZAM SHAH	JABATAN KEJURUTERAAN AWAM

- c. Bagi memasukkan data **penyelia luar**, masukan nama, no.IC dan institusi. Kemudian klik butang **TAMBAH**. Maklumat yang telah disimpan akan dipaparkan disebelah atas.

- d. Bagi memasukkan data pelajar, klik butang **CARIAN**. Skrin seperti dibawah akan terpapar. Pilih institusi dan masukkan nama pelajar. Kemudian klik butang **CARIAN**. Semua nama pelajar berkaitan akan dipaparkan. Klik **PILIH** pada nama yang berkenaan ATAU Masukkan No.Matrik Pelajar dan klik butang **SEMAKAN**.



CARIAN NO RUJUKAN

Institusi 03 - POLITEKNIK SULTAN ABDUL HALIM MU'ADZAM SHAH ▼

Nama Individu siti

Jenis Individu Pelajar

Carian **Kembali**